学修時間・学修行動に関するアンケート集計結果

2026年1月21日

【実施期間】2025年11月19日～12月5日（延長期間：2025年12月15日～12月19日）
【対　　象】2025年度在学生（11/1現在）172名（回答者数105名、回答率61.0%）
【内　　容】学修時間・学修行動に関する1週間あたりの平均的な時間数について調査

1．講義や実習にどのくらい出席していますか？

[参考]　1日4コマ（90分×4コマ）×5日間＝20コマ（30時間）

No.	項目	計	%
1	全く出席していない（0時間）	2	1.9%
2	1～5コマ程度（1.5～7.5時間）	2	1.9%
3	6～10コマ程度（9～15時間）	5	4.8%
4	11～15コマ程度（16.5時間～22.5時間）	8	7.6%
5	16～20コマ程度（24時間～30時間）	88	83.8%

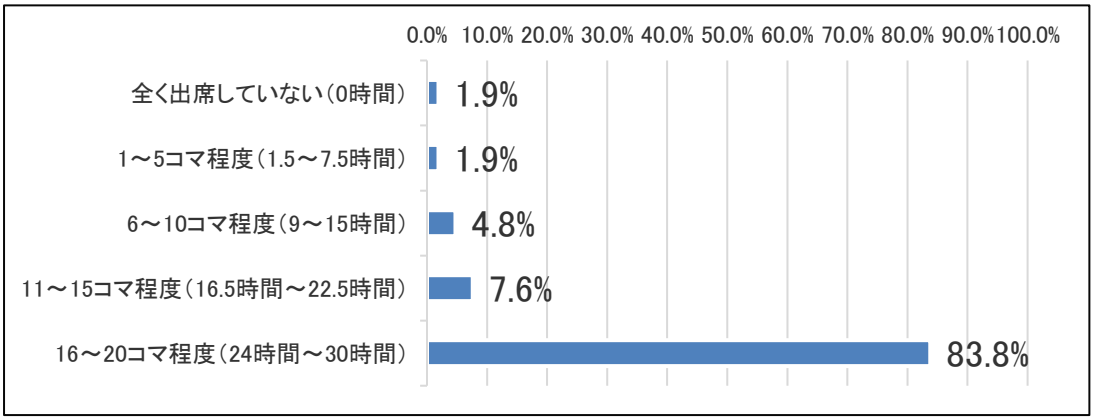

2．授業時間以外に、授業課題や準備学習、復習をどのくらいしていますか？

[参考] 1日2時間×7日＝14時間

No.	項目	計	%
1	0時間	12	11.4%
2	1時間未満	27	25.7%
3	1～2時間	21	20.0%
4	3～4時間	14	13.3%
5	5～6時間	6	5.7%
6	7～8時間	4	3.8%
7	9～10時間	6	5.7%
8	11～12時間	2	1.9%
9	13～14時間	2	1.9%
10	14時間以上	11	10.5%

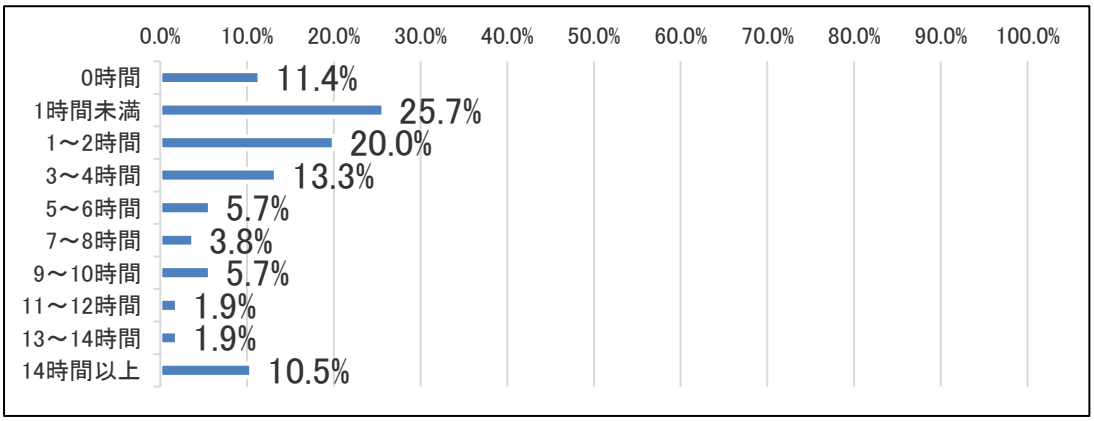

3．授業時間以外に、授業に関連しない勉強をどのくらいしていますか？

No.	項目	計	%
1	0時間	55	52.4%
2	1時間未満	30	28.6%
3	1～2時間	7	6.7%
4	3～4時間	3	2.9%
5	5～6時間	3	2.9%
6	7～8時間	3	2.9%
7	9～10時間	0	0.0%
8	11～12時間	2	1.9%
9	13～14時間	0	0.0%
10	14時間以上	2	1.9%

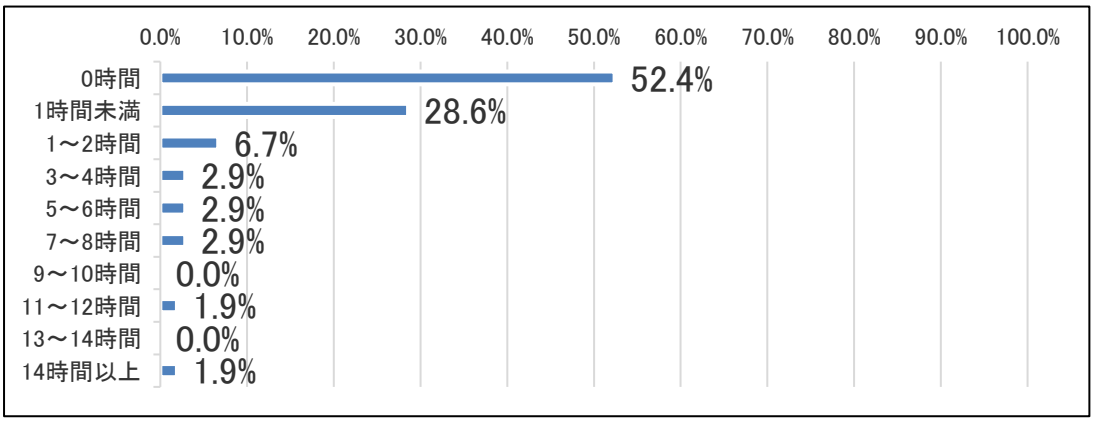

4．授業時間以外に教員とコミュニケーションを取る時間はどのくらいありますか？
（SNSによるコミュニケーションも含む）

No.	項目	計	%
1	0時間	38	36.2%
2	1時間未満	56	53.3%
3	1～2時間	6	5.7%
4	3～4時間	3	2.9%
5	5～6時間	1	1.0%
6	7～8時間	1	1.0%
7	9～10時間	0	0.0%
8	11～12時間	0	0.0%
9	13～14時間	0	0.0%
10	14時間以上	0	0.0%

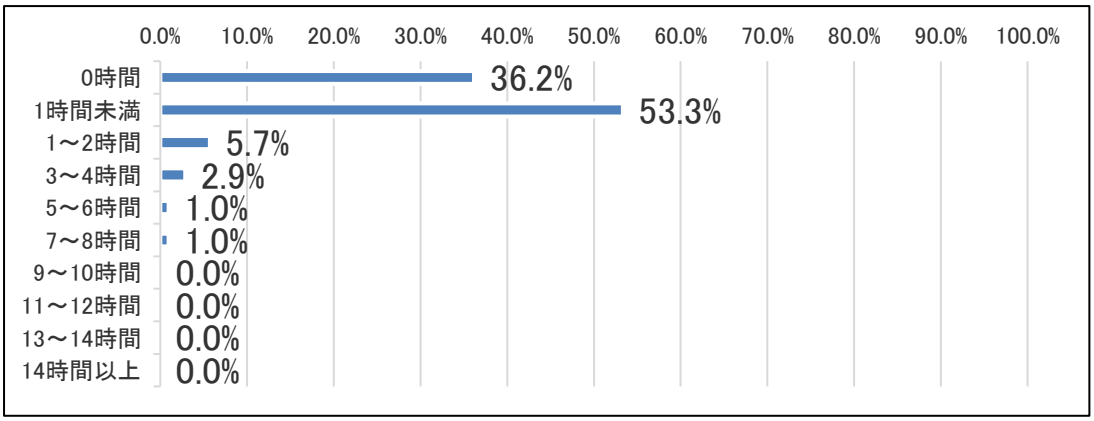

5．クラブ活動にどのくらい参加していますか？

No.	項目	計	%
1	0時間	101	96.2%
2	1時間未満	2	1.9%
3	1～2時間	1	1.0%
4	3～4時間	0	0.0%
5	5～6時間	0	0.0%
6	7～8時間	0	0.0%
7	9～10時間	0	0.0%
8	11～12時間	0	0.0%
9	13～14時間	1	1.0%
10	14時間以上	0	0.0%

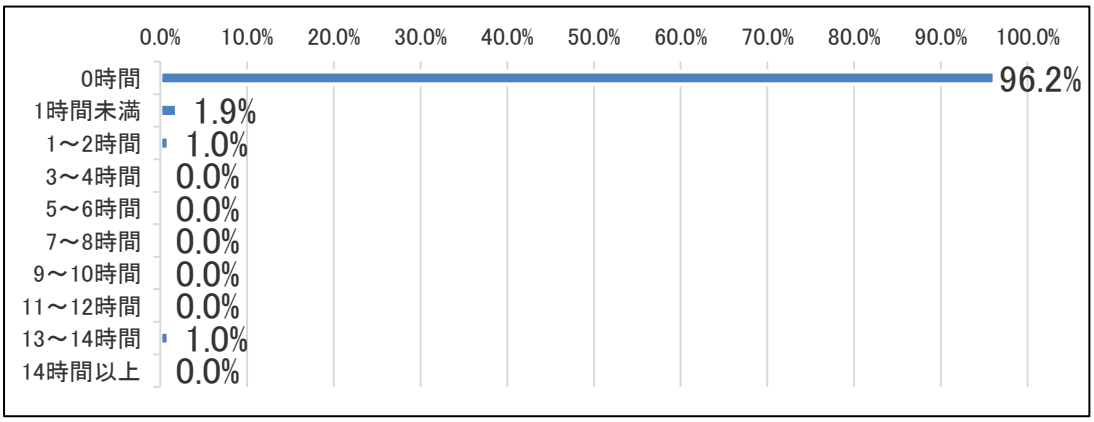

6．アルバイトや仕事はどのくらいしていますか？

No.	項目	計	%
1	0時間	42	40.0%
2	1時間未満	1	1.0%
3	1～2時間	2	1.9%
4	3～4時間	15	14.3%
5	5～6時間	15	14.3%
6	7～8時間	10	9.5%
7	9～10時間	5	4.8%
8	11～12時間	2	1.9%
9	13～14時間	4	3.8%
10	14時間以上	9	8.6%

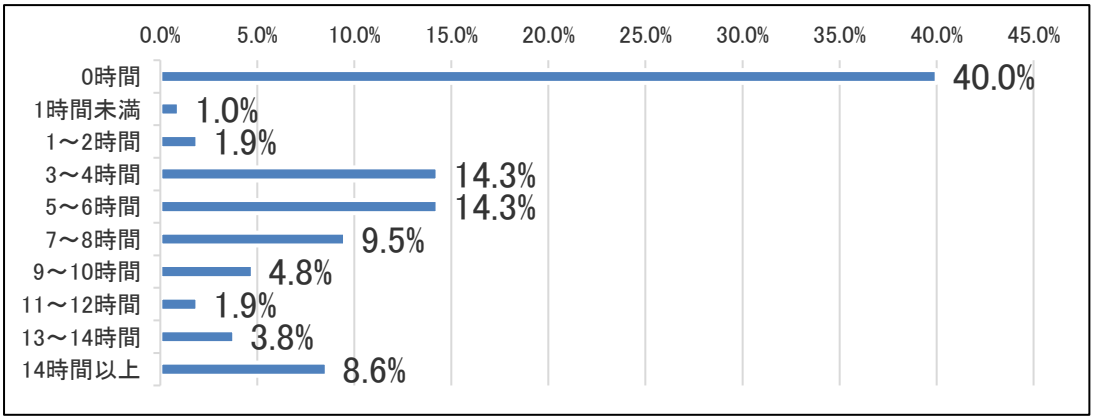

7．読書はどのくらいしていますか？（マンガ・雑誌を除く）

No.	項目	計	%
1	0時間	71	67.6%
2	1時間未満	21	20.0%
3	1～2時間	10	9.5%
4	3～4時間	2	1.9%
5	5～6時間	0	0.0%
6	7～8時間	0	0.0%
7	9～10時間	1	1.0%
8	11～12時間	0	0.0%
9	13～14時間	0	0.0%
10	14時間以上	0	0.0%

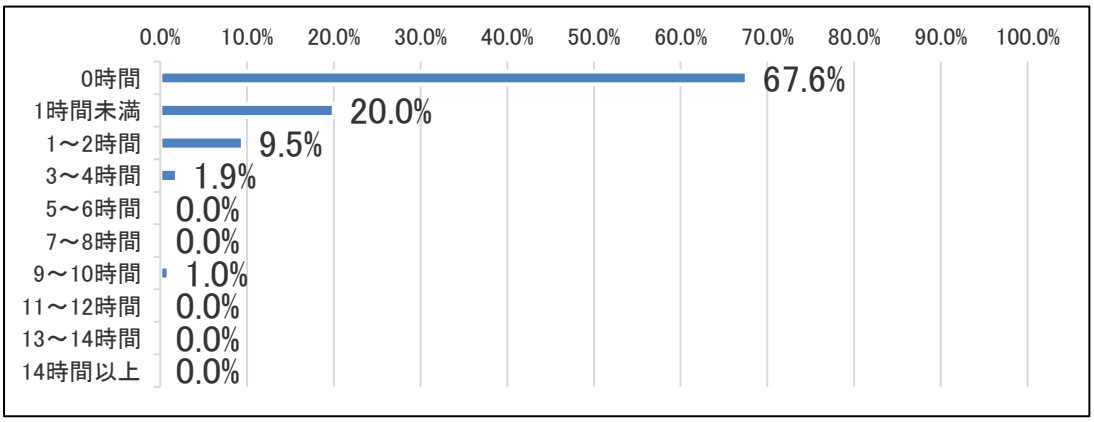

８．個人的な趣味に費やす時間はどのくらいありますか？
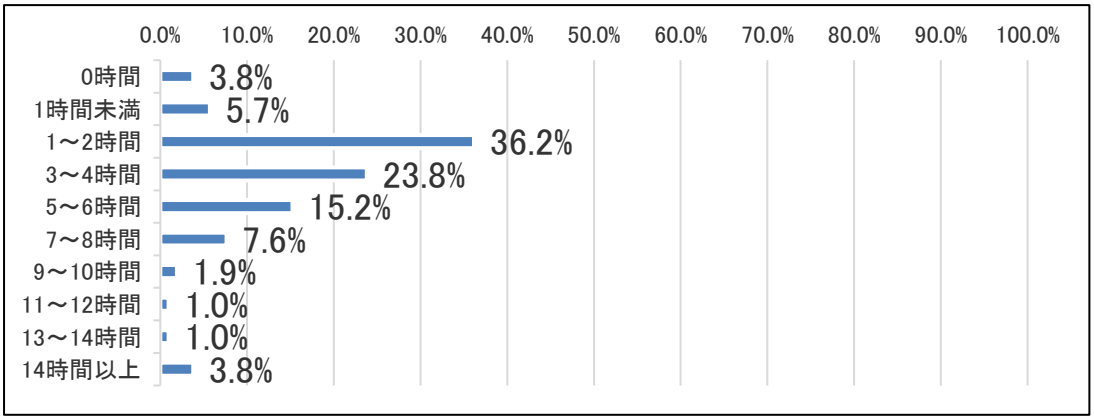
No.	項目	計	%
1	0時間	4	3.8%
2	1時間未満	6	5.7%
3	1～2時間	38	36.2%
4	3～4時間	25	23.8%
5	5～6時間	16	15.2%
6	7～8時間	8	7.6%
7	9～10時間	2	1.9%
8	11～12時間	1	1.0%
9	13～14時間	1	1.0%
10	14時間以上	4	3.8%